



Visitenkarten mit System

Das Werkzeug für Ihre Corporate Identity
Mustermappe und Funktionsweise

Die Visitenkarten Basics

Standard Format: 85 * 55 mm abfallend
Maximales Format: 100 * 60 mm abfallend

Schneidezeichen

Überfüller

minimal: 1 mm
maximal: 3 mm

Beschnittenes Format



Bedruckstoffe

Kunstdruckkarton 300g | h'frei, weiß, mehrfach gestrichenes Spezial-Bilderdruckpapier seidenmatt

Kunstdruckkarton 350g | wie Kunstdruckkarton 300g jedoch 350g

Ice White 250g | ungestrichen, speziell für den Digitaldruck, sehr gute Bedruckbarkeit, angenehme Haptik, homogene Durchsicht; Druckergebnisse von hoher Brillianz und hohem Kontrast, exzellente Weiße

Ice White 340g | wie Ice White 250g jedoch 340g

Creato 260g | gestrichener Zellulose-Karton, hervorragende Struktur-, Design- und Prägeeigenschaften; glatte Oberfläche, hervorragende Bildwiedergabequalität

Creato 300g | wie Creato 260g jedoch 300g

oder den Bedruckstoff Ihrer Wahl gegen Aufpreis

Datenanforderung Basics

PDF - Anforderungen

- ✓ 3 mm Überfüller an jeder Seite
- ✓ Farben: CMYK
- ✓ Farbmanagement
- ✓ Verwenden Sie bitte, für die Erstellung der PDF Datei den Acrobat Distiller mit der Standard Einstellung PDF/X3 oder
- ✓ Laden Sie sich von unserer Webseite die Einstellungen <http://www.digitallaut.at>

Corporate Identity für Business Kunden

Die Corporate Visitenkarte in 4 Schritten zum Druck

Wir bieten die Möglichkeit eines Online-Visitenkarten-Tools für die Erstellung Ihrer CI-konformen Visitenkarten.

In einem geschützten Bereich auf unserem Webserver, der nur für Sie und Ihr Unternehmen zugänglich ist, können Sie die variablen Daten Ihrer Visitenkarte in Ihr Layout eingeben.

Aus den von Ihnen eingegebenen Daten wird im Hintergrund auf unserem Server Ihre Visitenkarte erstellt. Das Ergebnis können Sie als PDF für den internen Freigabeprozess in Ihrem Unternehmen ausgeben.

Die erstellte Karte kann für etwaige Korrekturen erneut aufgerufen und geändert werden. Schließlich wird die fertige Visitenkarte über das integrierte Bestellsystem mit Anzahl und Wunschliefertermin versehen und geht per Mausklick direkt von Ihrem Arbeitsplatz zu unserer Druckmaschine!

Die Zugangsdaten

Demozugang zum Corporate Visitenkarten-Tool

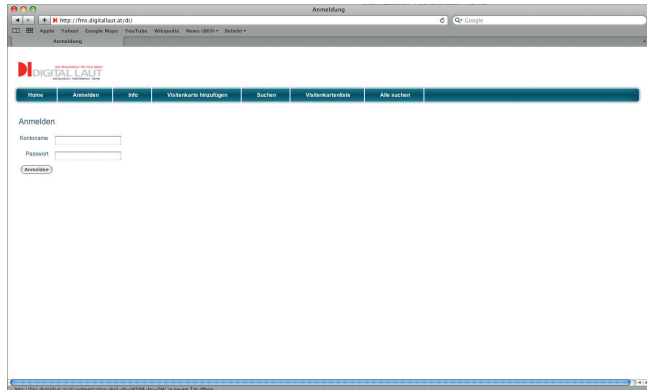
Testen Sie die einfache Handhabung des Online-Tools im Demo-Modus.

Gleich anmelden und ausprobieren!

<http://fms.digitallaut.at/di/>

Benutzer: **Demo**

Passwort: **Demo**



Dateneingabe

Die Eingabemaske wird individuell nach Ihren Bedürfnissen gestaltet. Gemeinsam erarbeiten wir, welche variablen Daten eingegeben werden müssen und welche vom System automatisch zusammengestellt werden können z.B. E-Mail-Adresse.

The screenshot shows a web browser window with the address bar displaying <http://fms.digitallaut.at/d3/address.php?db=VKDB&-by=DI&>. The browser's address bar also shows "Google". The page title is "Datensatz hinzufügen". The page has a navigation bar with links: Home, Anmelden, Info, Visitenkarte hinzufügen, Suchen, Visitenkartendate, Alle suchen. The main content area is titled "Visitenkarte hinzufügen". It contains a form with the following fields and values:

- Layout:
- Adresse:
- Titel:
- Vorname:
- Nachname:
- Funktion:
- Tele_DW:
- Fax_DW:
- Mobile:
- Mobile_Ext:
- e-mail:

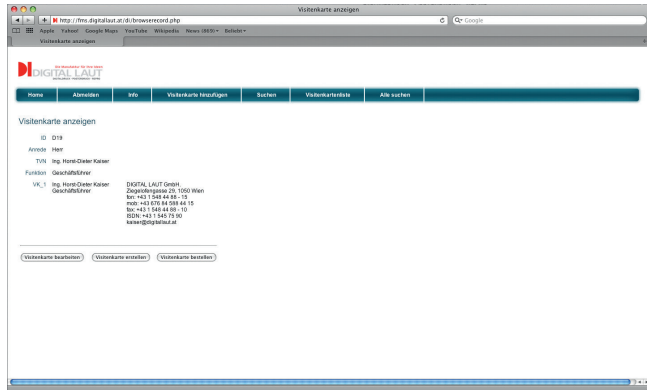
At the bottom of the form are three buttons: "Datensatz speichern", "Zurücksetzen", and "Abbrechen".

Automatisch vom System erstellte Daten können nachträglich noch händisch verändert werden.

Der zweite Schritt

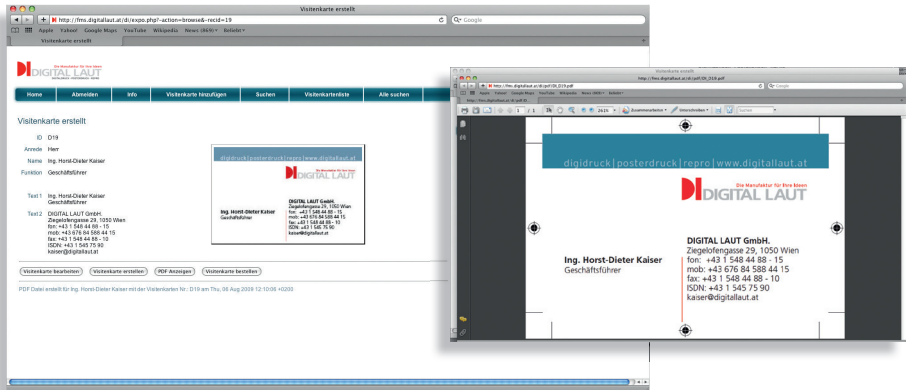
Prüfen der Daten

Auf die Eingabe der variablen Daten folgt die Prüfansicht in der alle eingegeben Daten nochmals korrigiert werden können.



Erstellen der Daten für die Freigabe

Die von Ihnen erstellte Visitenkarte wird als PDF-Datei zur Ansicht ausgegeben.



Der vierte Schritt

Bestellung der Visitenkarte

Durch Eingabe der Bestellung wird automatisch ein Auftrag bei uns generiert und die Visitenkarte geht direkt an die Abteilung Druck.

The screenshot shows a web browser window with the URL `http://fms.digitallaut.at/dl/bestrecord.php?db=VKDB&ty=Best&VKID=020`. The page title is 'Bestellung'. The Digital Laut logo is at the top left. A navigation bar contains links: Home, Anmelden, Info, Neue Visitenkarte, Suchen, Visitenkartenliste, and Alle suchen. The 'Bestellung' section contains the following form fields:

- VK Nummer:
- Auftrag:
- Lieferdatum:
- Beschreibung:

At the bottom of the form are three buttons: , , and .

Nachbestellung leicht gemacht

Jede bereits einmal erstellte Visitenkarte wird mit den eingegebenen Daten in Ihrem Webbereich gespeichert. Bei Nachbestellungen können Sie die Daten suchen und erneut aufrufen.

The screenshot shows the 'Suchen' (Search) page of the DIGITAL LAUT web application. The browser address bar shows the URL: <http://fms.digitalaut.at/fmrecords.php?db=VAD66-lay=D66>. The page features a navigation bar with links: Home, Abmelden, Info, Visitenkarte hinzufügen, Suchen, Visitenkartendate, and Alle suchen. The 'Suchen' section includes search criteria for Address (Straße), Title (Titel), First Name (Vorname), Last Name (Nachname), and Function (Funktion), each with a dropdown menu set to 'Einfach'. There are also checkboxes for 'Datenätze finden, wenn beliebiges Feld übereinstimmt' and 'Datenätze finden, wenn alle Felder übereinstimmen'. At the bottom, there are 'Visitenkarte suchen' and 'Zurücksetzen' buttons.

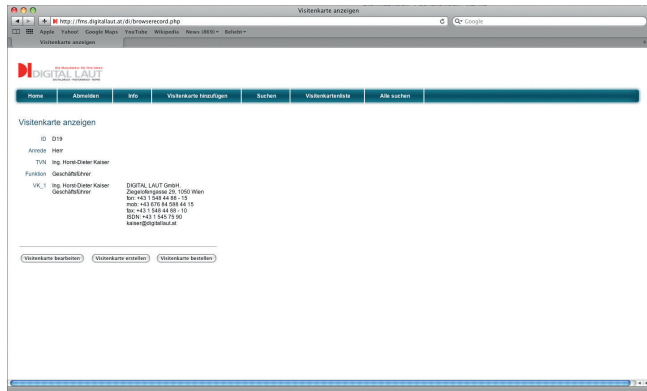
The screenshot shows the 'Visitenkartendate' (Business Card Data) page. The browser address bar shows the URL: <http://fms.digitalaut.at/fmrecords.php>. The page features a navigation bar with links: Home, Abmelden, Info, Visitenkarte hinzufügen, Suchen, Visitenkartendate, and Alle suchen. The 'Visitenkartendate' section displays a table with the following data:

Gründe bestehen werden	ID	Titel	Layout	Anz. Zett.	VISITE
1	001	Hr. Hans-Dieter Kaiser	Digital Laut		
2	002	Hr. Hans-Dieter Kaiser	Standard		
3	019	Hr. Hans-Dieter Kaiser	Digital Laut		

Die Nachbestellung

Daten auswählen und Prüfen

Die erneut aufgerufenen Daten von bereits gespeicherten Visitenkarten können in der Prüfansicht nochmals korrigiert werden.



Nachbestellung der Visitenkarte

Durch Eingabe der Bestellung wird bei uns ein Auftrag erstellt und die Visitenkarte geht direkt an die Abteilung Druck.

The screenshot shows a web browser window with the address bar displaying `http://fms.digitallaut.at/dl/bestrecord.php?db=VKDB&lay=BestVKID=D19`. The page title is 'Bestellung hinzufügen'. The website logo 'DIGITAL LAUT' is visible. A navigation bar contains links: Home, Anmelden, Info, Visitenkarte hinzufügen (active), Suchen, Visitenkartendate, and Alle suchen. The main form is titled 'Bestellung hinzufügen' and includes the following fields:

- VKD:
- Auftrag:
- Lieferant:
- Beschreibung:

At the bottom of the form are three buttons: 'Datensatz speichern', 'Zurücksetzen', and 'Abbrechen'.

Der Bedruckstoff | Kunstdruckkarton 300g


h'frei, weiß, mehrfach gestrichenes Spezial-Bilderdruckpapier seidenmatt

digidruck | posterdruck | repro | www.digitallaut.at

 Die Manufaktur für Ihre Ideen
DIGITAL LAUT

Andrea Baader
Key Account

DIGITAL LAUT GmbH.
Ziegelofengasse 29, 1050 Wien
fon: +43 1 548 44 88 - 18
mob: +43 676 84 588 44 18
fax: +43 1 548 44 88 - 10
ISDN: +43 1 545 75 90
andrea.baader@digitallaut.at



Der Bedruckstoff | Kunstdruckkarton 350g


h'frei, weiß, mehrfach gestrichenes Spezial-Bilderdruckpapier seidenmatt

digidruck | posterdruck | repro | www.digitallaut.at

 Die Manufaktur für Ihre Ideen
DIGITAL LAUT

Andrea Baader
Key Account

DIGITAL LAUT GmbH.
Ziegelofengasse 29, 1050 Wien
fon: +43 1 548 44 88 - 18
mob: +43 676 84 588 44 18
fax: +43 1 548 44 88 - 10
ISDN: +43 1 545 75 90
andrea.baader@digitallaut.at



Der Bedruckstoff | Ice White 250g


ungestrichen, speziell für den Digitaldruck, sehr gute Bedruckbarkeit, angenehme Haptik, homogene Durchsicht; Druckergebnisse von hoher Brillianz und hohem Kontrast, exzellenter Weißegrad

digidruck | posterdruck | repro | www.digitallaut.at

 Die Manufaktur für Ihre Ideen
DIGITAL LAUT

Andrea Baader
Key Account

DIGITAL LAUT GmbH.
Ziegelofengasse 29, 1050 Wien
fon: +43 1 548 44 88 - 18
mob: +43 676 84 588 44 18
fax: +43 1 548 44 88 - 10
ISDN: +43 1 545 75 90
andrea.baader@digitallaut.at



Der Bedruckstoff | Ice White 340g


ungestrichen, speziell für den Digitaldruck, sehr gute Bedruckbarkeit, angenehme Haptik, homogene Durchsicht; Druckergebnisse von hoher Brillianz und hohem Kontrast, exzellenter Weißegrad

digidruck | posterdruck | repro | www.digitallaut.at

**DIGITAL LAUT**
Die Manufaktur für Ihre Ideen

Andrea Baader
Key Account

DIGITAL LAUT GmbH.
Ziegelofengasse 29, 1050 Wien
fon: +43 1 548 44 88 - 18
mob: +43 676 84 588 44 18
fax: +43 1 548 44 88 - 10
ISDN: +43 1 545 75 90
andrea.baader@digitallaut.at



gestrichener Zellulose-Karton, hervorragende Struktur-, Design- und Prägeeigenschaften; glatte Oberfläche, hervorragende Bildwiedergabequalität

digidruck | posterdruck | repro | www.digitallaut.at




Andrea Baader
Key Account



DIGITAL LAUT
Die Manufaktur für Ihre Ideen

DIGITAL LAUT GmbH.
Ziegelofengasse 29, 1050 Wien
fon: +43 1 548 44 88 - 18
mob: +43 676 84 588 44 18
fax: +43 1 548 44 88 - 10
ISDN: +43 1 545 75 90
andrea.baader@digitallaut.at



gestrichener Zellulose-Karton, hervorragende Struktur-, Design- und Prägeeigenschaften; glatte Oberfläche, hervorragende Bildwiedergabequalität

digidruck | posterdruck | repro | www.digitallaut.at




Andrea Baader
Key Account



DIGITAL LAUT
Die Manufaktur für Ihre Ideen

DIGITAL LAUT GmbH.
Ziegelofengasse 29, 1050 Wien
fon: +43 1 548 44 88 - 18
mob: +43 676 84 588 44 18
fax: +43 1 548 44 88 - 10
ISDN: +43 1 545 75 90
andrea.baader@digitallaut.at



digidruck | posterdruck | repro | www.digitallaut.at

DIGITAL LAUT GmbH.

Die Manufaktur für Ihre Ideen

Ziegelofengasse 29 | 1050 Wien | fon: +43 1 548 44 88 - 0 | fax: +43 1 548 44 88 - 10
ISDN: +43 1 545 75 90 | [ftp.digitallaut.at](ftp://ftp.digitallaut.at) | office@digitallaut.at | www.digitallaut.at